Jahresübersicht 2024 - Entwicklung der Energieerträge [kWh] SL Windpark Issum Repowering GmbH & Co. KG

Erträge SCADA	15.597.000	Jan.	Feb.	März	Apr.	Mai	Jun.	Jul.	Aug.	Sept.	Okt.	Nov.	Dez.	Summe 2024
	Erträge gesamt (exkl. Abschaltungen)	0	0	0	0	0	0	0	0	0	512.639	669.248	1.493.968	2.675.855
	1603344	0	0	0	0	0	0	0	0	0	512.639	669.248	1.493.968	2.675.855
	1603345	0	0	0	0	0	0	0	0	0	0	0	0	0
	Abschaltungen	0	0	0	0	0	0	0	0	0	7.991	293	0	8.284
	Erträge gesamt (inkl. Abschaltungen)	0	0	0	0	0	0	0	0	0	520.630	669.541	1.493.968	2.684.139

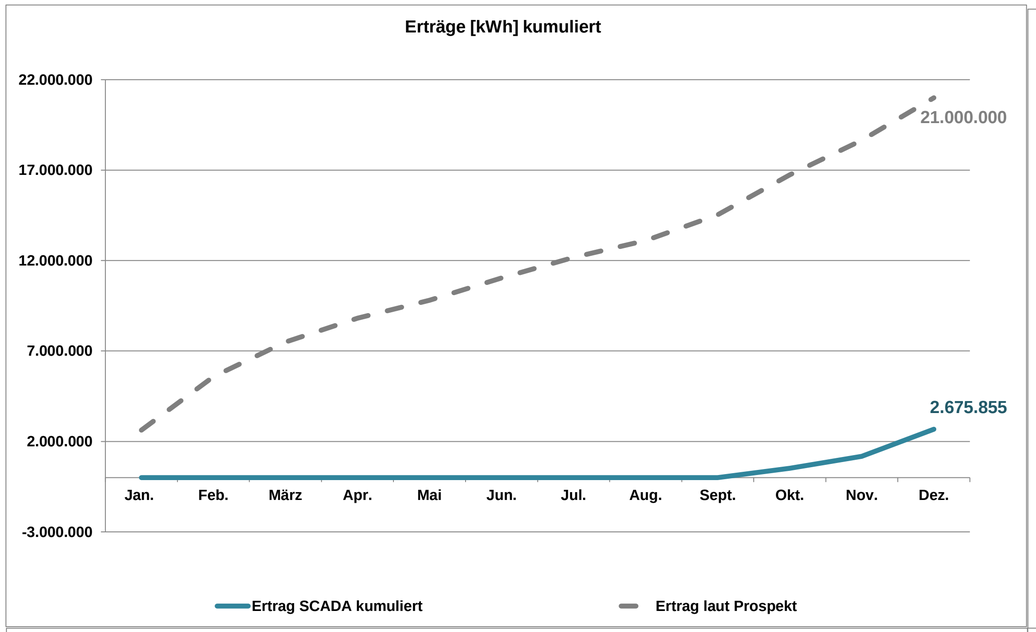

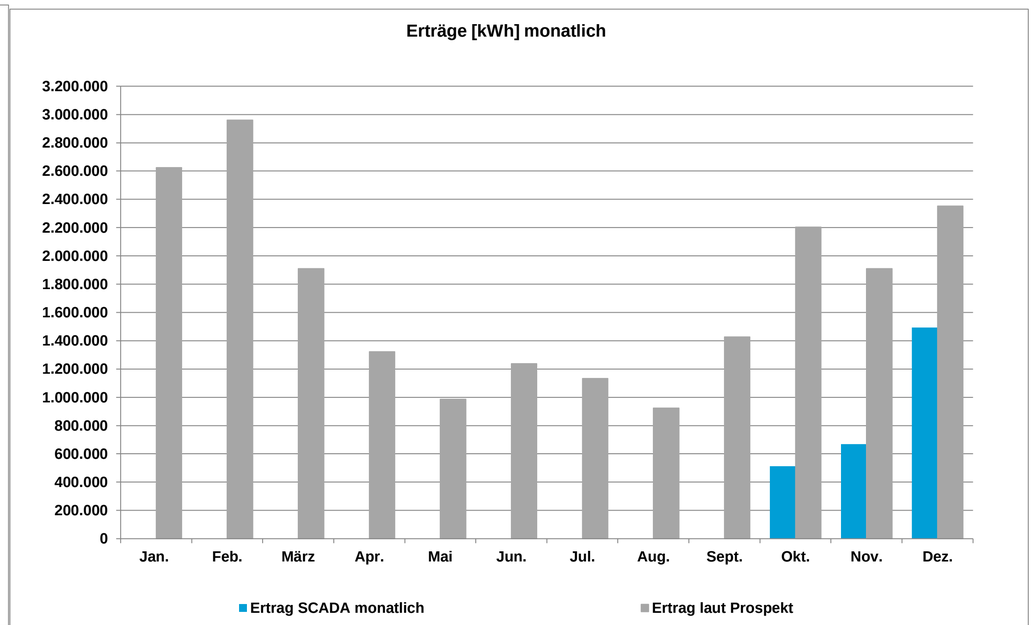

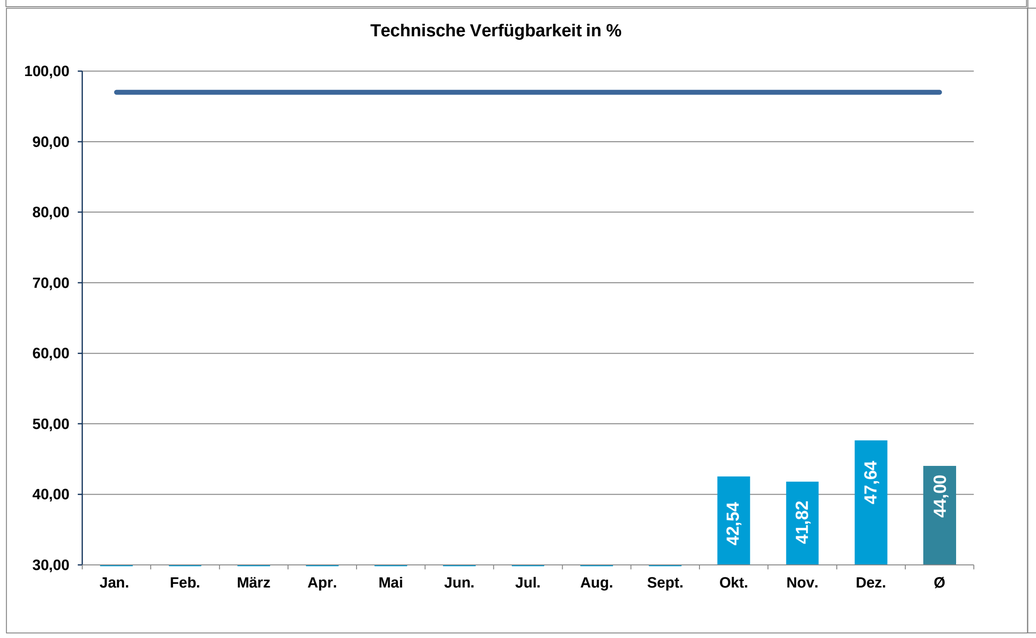

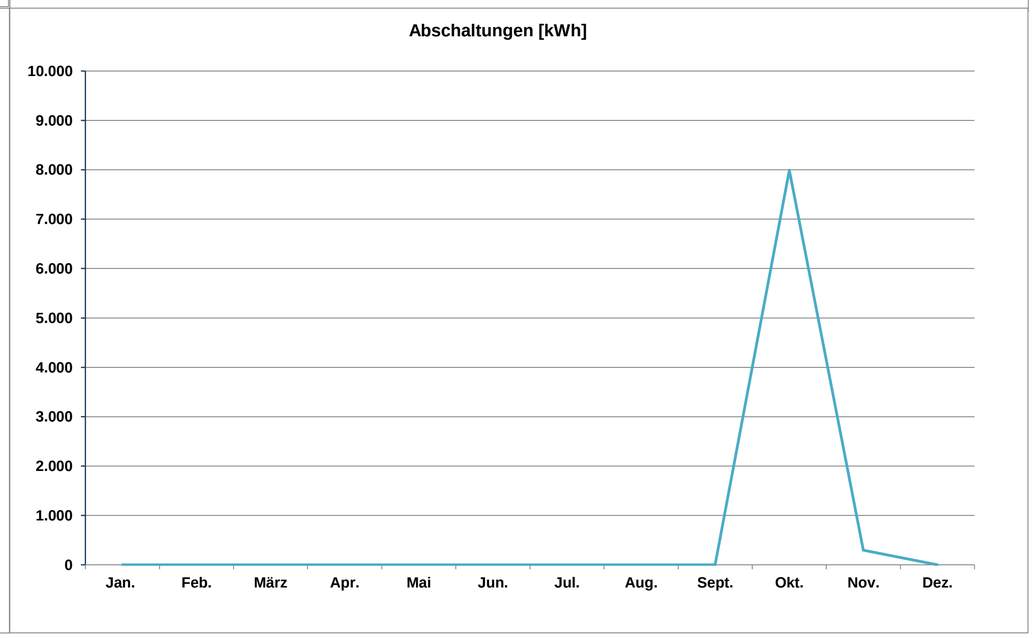

Technische Verfügbarkeit		Jan.	Feb.	März	Apr.	Mai	Jun.	Jul.	Aug.	Sept.	Okt.	Nov.	Dez.	Ø
	Issum	0,00	0,00	0,00	0,00	0,00	0,00	0,00	0,00	0,00	42,54	41,82	47,64	44,00
	1603344	0,00	0,00	0,00	0,00	0,00	0,00	0,00	0,00	0,00	85,08	83,63	95,28	88,00
	1603345	0,00	0,00	0,00	0,00	0,00	0,00	0,00	0,00	0,00	0,00	0,00	0,00	#DIV/0!